

Anleitung Einrichtung/Aktivierung der 2-Faktor Authentifizierung

Inhalt

Erstanmeldung zur Einrichtung/Aktivierung der 2-Faktor Authentifizierung	2
Verwendung der FreeOTP-App.....	3
Welche Dienste funktionieren bereits mit dem SSO-LOGIN in Verbindung mit der 2-Faktor Authentifizierung?	5

Erstanmeldung zur Einrichtung/Aktivierung der 2-Faktor Authentifizierung

- 1) Öffnen Sie Ihren bevorzugten Browser und gehen Sie auf <https://login.umat-tirol.at/>
Melden Sie sich anschließend mit Ihren UNIT-TIROL Zugangsdaten an.

- 2) Anschließend werden Sie aufgefordert eine der beiden Verifizierungs-Methoden zu wählen. Markieren Sie den Punkt „Free OTP“ bei Verwendung der App (Die FreeOTP-App wird von der UNIT Tirol empfohlen) und klicken Sie auf „Next“.

Please enroll for the forced verification methods enabled for your account.

Select any one of the following authenticators to proceed with enrollment

☐ Yubikey Authenticator

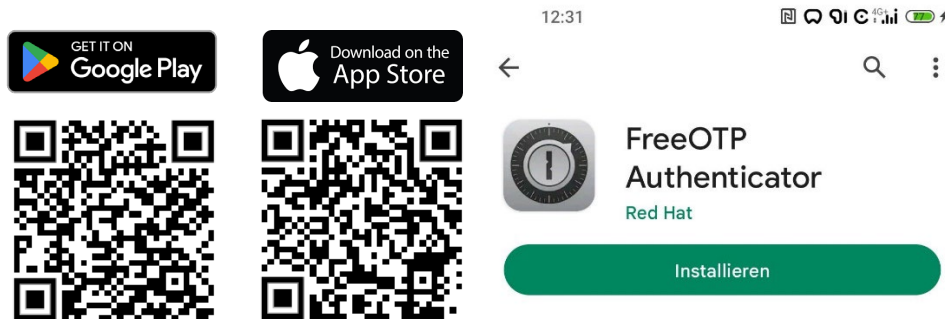
☒ Free OTP

Step 1 of 6

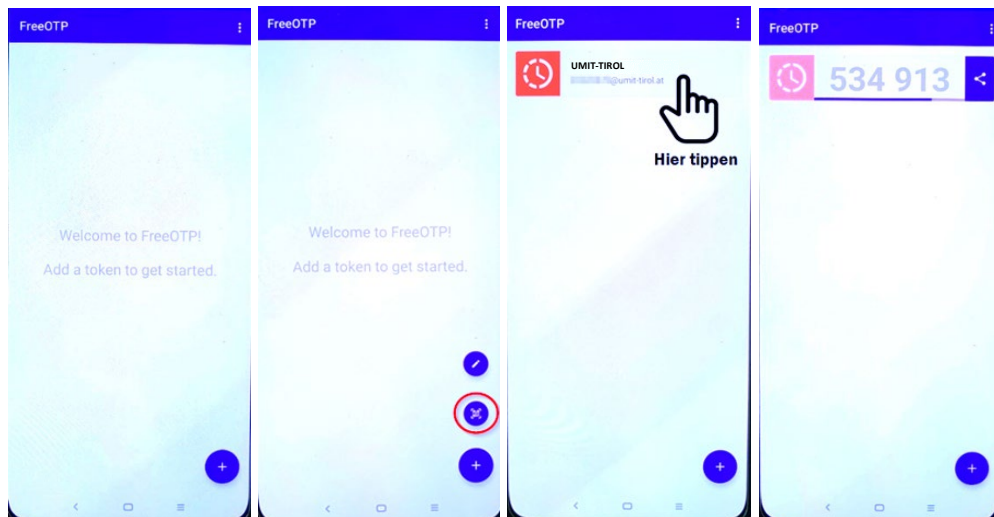
Next

Verwendung der FreeOTP-App

1. Öffnen Sie den App-Store Ihres Mobiltelefons oder scannen Sie den hier angezeigten QR-Code und installieren Sie die App „FreeOTP Authenticator“.



2. Öffnen Sie die eben installierte App, um den am PC/Notebook angezeigten QR-Code zu scannen und die Einrichtung mithilfe des am Smartphone generierten Codes abzuschließen.



Please enroll for the forced verification methods enabled for your account.

Free OTP

1. Install Free OTP app.
2. Open the Free OTP app. Navigate to the TOTP section.
3. Scan the QR code displayed below. A one-time-passcode will be generated in the app.



Can't scan the QR code?

4. Enter the one-time-passcode here

Step 2 of 2

Next

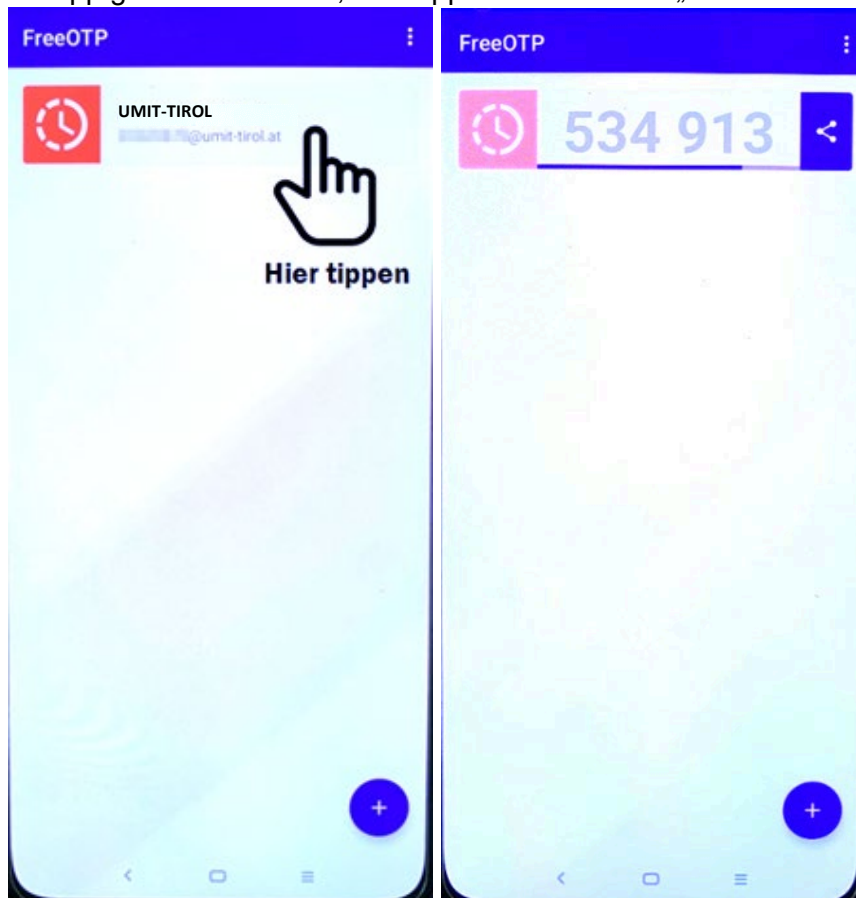
Achtung: Diese Meldung ist in diesem Fall technisch bedingt und kann problemlos ignoriert werden – klicken Sie auf „ADD ANYWAY“.

Token is unsafe!

The token you are attempting to add contains weak cryptographic parameters. Use of this token is strongly discouraged! Please alert your token provider.

CANCEL ADD ANYWAY

3. Die Einrichtung ist abgeschlossen, für den nächsten Login benötigen Sie von nun an den in der App generierten Code, bitte tippen Sie dazu auf „UMIT-TIROL“.



Welche Dienste funktionieren bereits mit dem SSO-LOGIN in Verbindung mit der 2-Faktor Authentifizierung?

Bei folgenden Diensten funktioniert der Single-Sign-On (SSO) Login und die damit einhergehende 2-Faktor Authentifizierung:

- Moodle
- Webmail
- Passwortänderung

Bei Fragen und Unklarheiten, wenden Sie sich bitte an die UMIT-TIROL IT-Abteilung.
helpdesk@unit-tirol.at Tel.: +43 (0) 508648-4455.